

Le journal de bord

*Guide pratique
du nautisme scolaire
en pays de Landerneau-Daoulas*



Vous souhaitez faire participer votre classe à des séances d'initiation au nautisme (Kayak, voile ou classe de mer).

ETAPE PREALABLE

ORGANISER UNE SESSION DE TESTS DE NATATION

Pour des raisons d'organisation, les tests ont lieu, en priorité, à la **rentrée** à Aqualorn.

Prendre rendez vous au **02 98 85 18 89** à l'**accueil** (fin juin et début septembre).

Contacter le transporteur indiqué par Aqualorn une fois le rendez-vous pris.

Le transport est pris en charge financièrement par la CCPLD.

Afin de préparer le test voile, remplir et se conformer au formulaire en page 3.

ETAPE1 CHOISIR ET CONTACTER LE CENTRE NAUTIQUE

-en fonction de l'activité choisie

-en fonction de la distance entre le centre nautique et l'école

Kayak

Alligators de l'Elorn

02 98 21 48 74

Jean-Yves Colin

alligators29800@gmail.com

voile / pagaies

C N de Rostiviec Loperhet

02 98 07 06 64

Erwann Le Baccon

contact@cnrostiviec.com

voile /classe de mer

C N de Moulin Mer

02 98 20 75 00

Julien Benard

moulin-mer@donbosco.asso.fr

ETAPE 2 FORMALISER LE PROJET

VOLET PEDAGOGIQUE

Rédiger le projet pédagogique

Renseigner les formulaires et autorisations
nécessaires de la DSDEN

Retourner les documents renseignés à

DSDEN

90 rue de la tour d auvergne

29800 LANDERNEAU

02 98 21 38 38

magali.guirriec@ac-rennes.fr



NB : les documents remis à jour
sont disponibles sur le site de la DSDEN 29.

PRISE EN CHARGE FINANCIERE

Compléter la demande de prise en
charge.

Renseigner le bon de transport.

Retourner les documents renseignés à

Communauté de Communes
du Pays Landerneau Daoulas

Service nautisme

59, rue de Brest

29800 Landerneau

02 98 21 37 67


nautisme@ccpld.bzh



ETAPE PREALABLE

ORGANISER UNE SESSION DE TESTS DE NATATION

DSDEN 29/ sept 12/ 06

 <p>académie Hennes</p> <p>niveau de l'élève niveau de l'enseignant</p> <p>Éducation Nationale</p>	<p>TEST DE NATATION POUR LA PRATIQUE DES ACTIVITES NAUTIQUES PAR LES ELEVES DU PREMIER DEGRE</p>
<p>« Apprécier la capacité de l'élève à se déplacer dans l'eau, sans présenter de signe de panique, sur un parcours de 20 mètres, habillé de vêtements propres (tee-shirt et, si possible, pantalon léger, de pyjama par exemple,) et muni d'une brassière de sécurité conforme à la réglementation en vigueur avec passage sous une ligne d'eau, posée mais non tendue. En piscine, le départ est réalisé à partir d'un tapis flottant disposé sur l'eau, par une chute arrière volontaire. En milieu naturel, le départ est effectué de la même manière à partir d'un support flottant. Le parcours est réalisé dans la partie d'un bassin ou d'un plan d'eau d'une profondeur au moins égale à 1m80. »</p>	


ECOLE :		CLASSE :	EFFECTIF :
	NOM PRENOM	OBSERVATIONS EVENTUELLES	
1			
2			
3			
4			
5			
6			
7			
8			
9			
10			
11			
12			
13			
14			
15			
16			
17			
18			
19			
20			
21			
22			
23			
24			
25			
26			
27			
28			

JE SOUSSIGNE.....QUALITE.....
CERTIFIE QUE LES ENFANTS INSCRITS SUR CETTE LISTE ONT PASSE AVEC SUCCES LE TEST DE NATATION DEFINI CI-DESSUS .

<p>DATE :</p> <p>SIGNATURE :</p>	<p>NOM DE L'ENSEIGNANT REFERENT :</p> <p>SIGNATURE :</p>
----------------------------------	--

Situation du site :

Le centre se trouve en rade de Brest sur la commune de Logonna-Daoulas à 20 minutes de Landerneau.



Activités proposées

Les possibilités offertes aux écoles de la communauté des communes :

- **8 séances d'activités** nautiques scolaires avec plusieurs choix :
 - Dériveur sur Optimist
 - Multicoques sur catamaran
 - Navigation en équipage sur Goélette Fillao

- **Séjour scolaire :**

- Pratique nautique
- Découverte du milieu marin

Déroulement du cycle

- **Objectifs de la voile scolaire :**

- Développer les conduites motrices au travers de la pratique nautique.
- Recherche de l'autonomie et l'entraide sont également des points importants.
- Apprentissage et respect de son environnement.

- **Objectifs des séjours scolaires :**

- Découverte de la pratique nautique
- Découverte du milieu naturel
- Vie en collectivité

Selon les thèmes abordés, les séjours se déroulent de 2 à 5 jours voir plus.

La mise en place des séances (accueil et équipement) est organisée afin que le temps de pratique soit optimal. Les bateaux sont déjà à flot, permettant ainsi de profiter pleinement de ces heures de navigation et aux éducateurs de proposer un réel apprentissage.

Un retour sur chaque séance ainsi qu'une évaluation à la fin du cycle sont effectués pour finaliser l'activité.

Site internet : www.moulin-mer.fr



ETAPE1 CHOISIR ET CONTACTER LE CENTRE NAUTIQUE

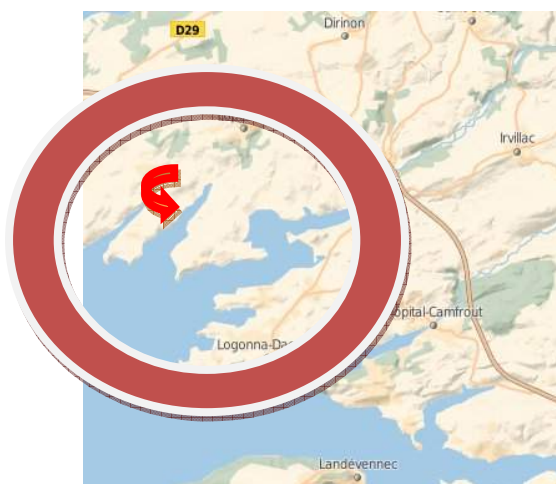
Centre nautique de ROSTIVIEC LOPERHET



Situation du site :

Le centre se trouve en rade de Brest sur la commune de Loperhet à 20 minutes de Landerneau.

Sa zone de navigation se situe en baie de Daoulas.



Activités proposées

Les possibilités offertes aux écoles de la communauté des communes :

- **L'Optimist**, support à voile d'initiation à la pratique en solo ou duo pour les plus jeunes
- **Le Funboat**, support à voile d'initiation à la pratique en duo
- **La Planche à voile**, support à voile de perfectionnement à la pratique en solo
- **Le Stand Up Paddle**, support à la pagaie de perfectionnement à la pratique en solo
- **Le Kayak de mer**, support d'initiation à la pagaie à la pratique en solo
- **Le Bateau collectif**, support d'initiation à la navigation en équipage



Déroulement d'une séance type :

Etre accueilli et s'équiper: 1/2 heure

Préparer son bateau et découvrir les objectifs de la séance: 1/2 heure

Pratiquer et expérimenter: 1 heure et demi

Ranger et se changer: 1/2 d'heure

Durant le cycle de ces huit séances voile, notre équipe vous accompagne à l'élaboration et à la mise en place de votre projet pédagogique, afin de répondre au mieux aux besoins de la classe et des élèves.

Site internet : www.cnrostiviec.com


ETAPE1 CHOISIR ET CONTACTER LE CENTRE NAUTIQUE

CLUB DE KAYAK DES ALLIGATORS



Situation du site :

Le centre se trouve sur la commune de Landerneau sur les rives de l'Elorn.



Activités proposées

Les possibilités offertes aux écoles de la communauté des communes :

Le kayak, support d'initiation ou de perfectionnement.



Déroulement d'une séance :

	Horaires Matin		Horaires Après Midi	
	1 ^{er} Groupe	2 ^{ème} Groupe	1 ^{er} Groupe	2 ^{ème} Groupe
- arrivée à la base	9h00		10h05	14h00
- changement dans les vestiaires	9h10		10h15	14h10
- mise en oeuvre de l'activité: les élèves s'équipent : gilets, pagaies, jupettes et préparent les embarcations				15h05
- navigation				15h15
- débarquement				
- rangement du matériel				
- changement dans les vestiaires	10h10		11h15	15h10
- départ de la base	10h30		11h35	16h15
			15h30	16h35

Au cours du cycle, les animateurs alternent des séances techniques et des séances ludiques.

Site internet : www.alligators-landerneau.org

ETAPE 2 - 1 FORMALISER LE PROJET

LE PROJET PEDAGOGIQUE



DSDEN 29 - PROJET PÉDAGOGIQUE EN PARTENARIAT



PROJET PÉDAGOGIQUE POUR LES ACTIVITÉS AVEC INTERVENANT(S) EXTÉRIEUR(S)

à fournir obligatoirement à l'inspecteur de l'éducation nationale
deux semaines avant le début des activités

L'école

Circonscription :
École :
N° d'immatriculation : 029.....
Adresse :
Commune :
Téléphone :

La classe

Nom de l'enseignant :
Cycle / niveau :
Effectif de la classe :
Nombre d'enfants pratiquant l'activité :

Activité

Activité pratiquée :
Lieu de pratique (préciser l'adresse si le lieu est hors de l'école) :

Encadrement

Nom & prénom	Qualification / diplôme
.....
.....
.....
.....

Compétences et connaissances visées

Programmes 2008 et socle commun de connaissances et de compétences

Plus-value apportée par le partenaire à l'enseignement

à préciser dans le cadre d'une complémentarité effective des compétences PE / Intervenant

ETAPE 2 - 1 FORMALISER LE PROJET

ACTIVITES SANS NUITÉES 1/2



ACTIVITÉS NAUTIQUES Sortie scolaire sans nuitée Écoles primaires (publiques ou privées) Dossier à établir en 2 exemplaires

« activités nautiques »

Mise à jour septembre 2014

Circonscription :

Ecole :

N° d'immatriculation : 0 2 9

Commune :

1 - Classe

Nom de l'enseignant	Cycle / Niveau	Effectif global de la classe	Nbre d'enfants pratiquant l'activité

2- Type de sortie

Régulière <input type="checkbox"/>	Occasionnelle <input type="checkbox"/>	Mode de déplacement :	
De proximité <input type="checkbox"/>	Ligne régulière <input type="checkbox"/>	Car ou bateau spécialement affrété <input type="checkbox"/>	

La fiche transport DSDEN29 / sept 12 / 04 est conservée par le directeur d'école

3 Activité - Structure d'accueil

Activité* : Voile ☐ Canoë kayak ☐ Char à voile ☐ Aviron ☐ surf ☐ PMT ☐

Centre nautique :

Adresse : Tél :

* cocher l'activité pratiquée.

4 - Organisation

Période de fonctionnement n°1 du [] [] [] [] [] [] au [] [] [] [] [] [] Nombre de séances [] []

Période de fonctionnement n°2 du [] [] [] [] [] [] au [] [] [] [] [] [] Nombre de séances : [] []

Jour(s) de la semaine : Durée de pratique (hors transport) :

Heure de départ de l'école : Heure de retour à l'école :

5 - Assurance (obligatoire pour toute sortie facultative)

Tous les enfants ont une assurance responsabilité civile / individuelle accident : OUI ☐ NON ☐

Si non, contrat école auprès de :

6 - Financement (à renseigner de la façon la plus complète possible)

Coût activité : Coût transport : Coût total (activité + transport) :

Financement par (préciser collectivités locales, A.P.E.,...): montant :

Participation demandée à chaque famille pour un enfant :

ETAPE 2 -1 FORMALISER LE PROJET

ACTIVITES SANS NUITÉES 2/2

7 - Encadrement

Accompagnateurs (majeurs)

Accompagnateurs*	Nom et prénom	Qualité parent, aide éducateur, ATSEM, animateur

* La décision du directeur vaut agrément pour les adultes qui participent à la vie collective

Encadrement menés avec la collaboration d'intervenant(s) extérieur(s)

Nature de l'activité :				
Groupe	Effectif	Nom des responsables de chaque groupe	Qualif. caillon**	Qualité

** voir la circulaire départementale du 25 avril 2012

Fait à :

le :

Signature de l'enseignant :

Décision du directeur d'école

Sortie autorisée ☐

Sortie refusée ☐

Motif :

.....

.....

A : le :

Signature du directeur :

Les 2 exemplaires sont à envoyer à
l'inspecteur de l'Éducation nationale qui
transmet 1 exemplaire à la DSDEN 29
service E.P.S. pour le suivi financier.

ETAPE 2 -1 FORMALISER LE PROJET

CLASSE DE MER 1/2

IA 29 / 10-99 / 07

CLASSES D'ENVIRONNEMENT

COMPTE RENDU DE SEJOUR

Dossier n°

A remplir en cas de difficultés rencontrées et à envoyer
en 2 exemplaires à l'Inspection Académique d'origine
sous couvert de l'Inspecteur de l'Éducation nationale d'origine

Ecole : Classe :

Adresse :

Nom de l'enseignant : Nombre d'élèves

Centre d'accueil : Dates du séjour : du au

AVIS SUR L'HEBERGEMENT ET LES LOCAUX

Restauration - couchage - sanitaires - infirmerie...

LIEUX D'ACTIVITES

Salle de classe - salle polyvalente - espaces de jeux (intérieur et extérieur) - environnement...

ETAPE 2 - 1 FORMALISER LE PROJET

CLASSE DE MER 2/2

AVIS SUR LE FONCTIONNEMENT

Relations avec le personnel du centre (service et encadrement éducatif). Avis sur la vie collective.

Activités scolaires. Rôle de l'équipe pédagogique du centre et relations avec cette équipe.

Activités physiques. Rôles de l'encadrement spécialisé et de l'enseignant. Avis sur les conditions matérielles.

Observations diverses. Appréciation globale.

Visa de l'I.E.N. de circonscription d'origine,

A

, le

L'Enseignant,

ETAPE 2 - 1 FORMALISER LE PROJET

FICHE TRANSPORT

IA 29 / 10-99 / 04 bis

DOCUMENT A REMPLIR **AU MOMENT DU DEPART** PAR LE TRANSPORTEUR
OU LA COLLECTIVITE TERRITORIALE OU LE CENTRE D'ACCUEIL ASSURANT
LE TRANSPORT

Nom de l'école :

Date de la sortie :

Nom / Raison sociale du transporteur :

Véhicule(s) :

Marque / modèle	N° d'immatriculation	N° carte violette.*

*: Attention : **Le nombre de personnes participant à la sortie ne doit pas dépasser le nombre de places assises adultes, hors strapontins (signalé sur la carte violette, configuration « transports d'adultes » lorsque le véhicule n'a pas été conçu uniquement pour le transport en commun d'enfants).**

Conducteur(s) :

Nom(s) Prénom(s)	N° de permis de conduire.

ETAPE 2 – 2 FORMALISER LE PROJET



NAUTISME SCOLAIRE

1) DEMANDE DE PRISE EN CHARGE COMMUNAUTAIRE

(à compléter par l'école)

ANNEE SCOLAIRE		CLASSES	
ECOLE		<input type="checkbox"/>	CM1
ADRESSE		<input type="checkbox"/>	CM2
		<input type="checkbox"/>	CM1/CM2
		<input type="checkbox"/>	AUTRES (préciser)
TEL			
FAX			
COURRIEL			

ACTIVITE

☐

VOILE

☐

KAYAK

☐

CLASSE DE MER

CENTRE D'ACCUEIL

☐

ALLIGATORS

☐

MOULIN MER

☐

ROSTIVIEC

Nombre de séances :		Date et signature du responsable
Nombre d'élèves :		
Date du début de cycle :		
Nom du responsable		

2) VALIDATION COMMUNAUTAIRE

(à compléter par la Communauté de communes)

ACCORD

☐

REFUS

☐

Date et signature du responsable CCPLD

3) SUIVI NAUTIQUE

(à compléter par le centre nautique d'accueil et à joindre à la facture)

	DATES	Nombre d'élèves	Remarques
1			
2			
3			
4			
5			
6			
7			
8			

Nom du responsable du centre nautique	
Cachet de la structure, date et signature	

ETAPE 2 – 2 FORMALISER LE PROJET



NAUTISME SCOLAIRE

BON DE COMMANDE TRANSPORT

(à compléter par l'école et à joindre à la demande de prise en charge)

ECOLE		
ADRESSE DE PRISE EN CHARGE		
TEL		
Nom du responsable		

Centre d'accueil de l'activité nautique

BASE NAUTIQUE	
ADRESSE DE DEPOSE	
TEL	

DATES	HEURE DE DEBUT D'ACTIVITE	HEURE DE FIN D'ACTIVITE	NOMBRE D'ELEVES	NOMBRE D'ACCOMPAGNATEURS

Les heures de début et de fin d'activité sont les heures de rendez vous au centre nautique. Le transporteur vous indiquera une heure de prise en charge et de dépose à votre école.

Important:

La facture doit être adressée en trois exemplaires et accompagnée d'un RIB à
Monsieur le Président
Communauté de communes du Pays de Landerneau Daoulas
59, rue de Brest
BP 849
29208 LANDERNEAU CEDEX

ETAPE 2 – 2 FORMALISER LE PROJET

ANNULATION TRANSPORT



BORDEREAU D'ANNULATION /MODIFICATION

DE

ECOLE

ADRESSE

TEL

VERS

☐ ROSTIVIEC

☐ ANNULATION

☐ MOULIN MER

☐ MODIFICATION

☐ KAYAK LANDERNEAU

DATE(S) ANNULEEE(S)

★

★

★

REMPLACEE(S) PAR LA(LES) DATE(S) SUIVANTE(S)

★

★

★

**DOCUMENT A TRANSMETTRE AVANT 16h00 LA VEILLE DE
L'ANNULATION D'UN TRANSPORT**

A

**TRANS ELORN TOURISME
46 rue Hervé de Guébriant
29800 LANDERNEAU
Tel 02 98 85 07 86
Fax 02 98 85 34 95**

ATTENTION TOUTE ANNULATION TRANSMISE HORS DELAI FERA L OBJET D UNE PENALITE A L ENCONTRE DE L ECOLE DE 50€